Hauptposition 1

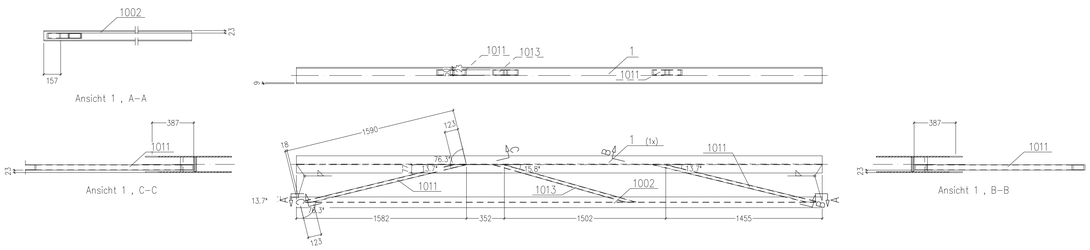

Hauptposition 2

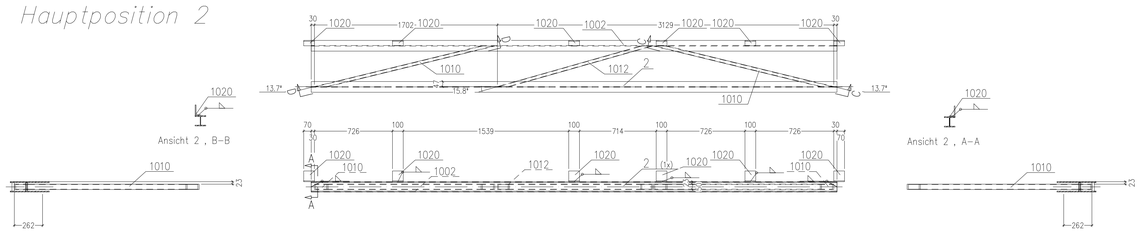

Hauptposition 6

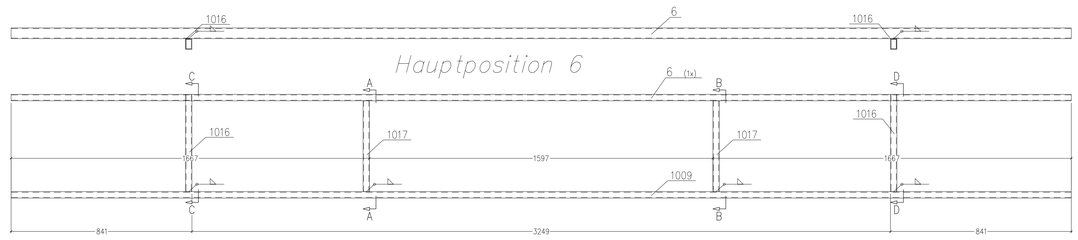

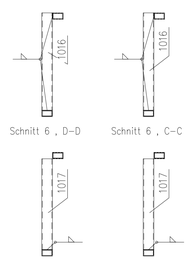

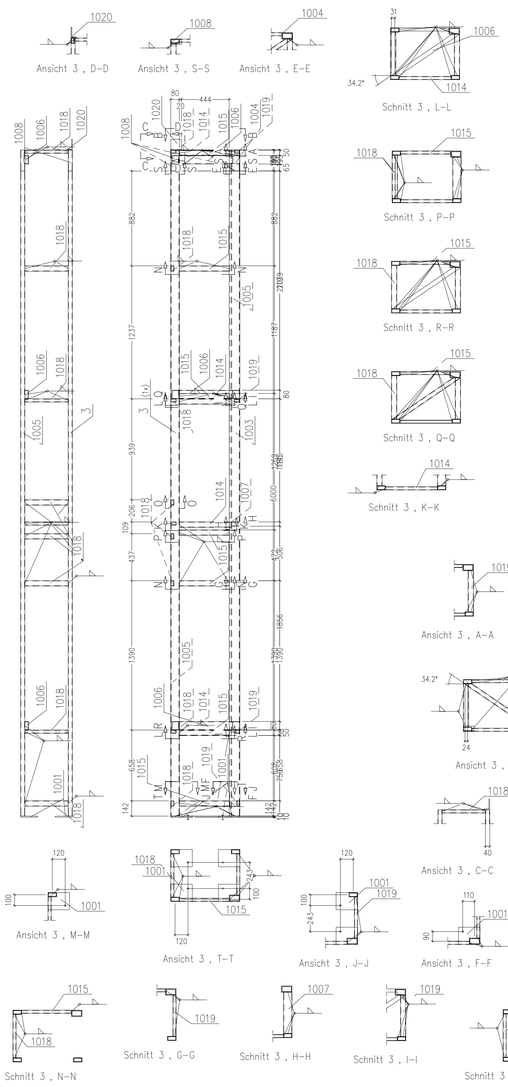

Hauptposition 3

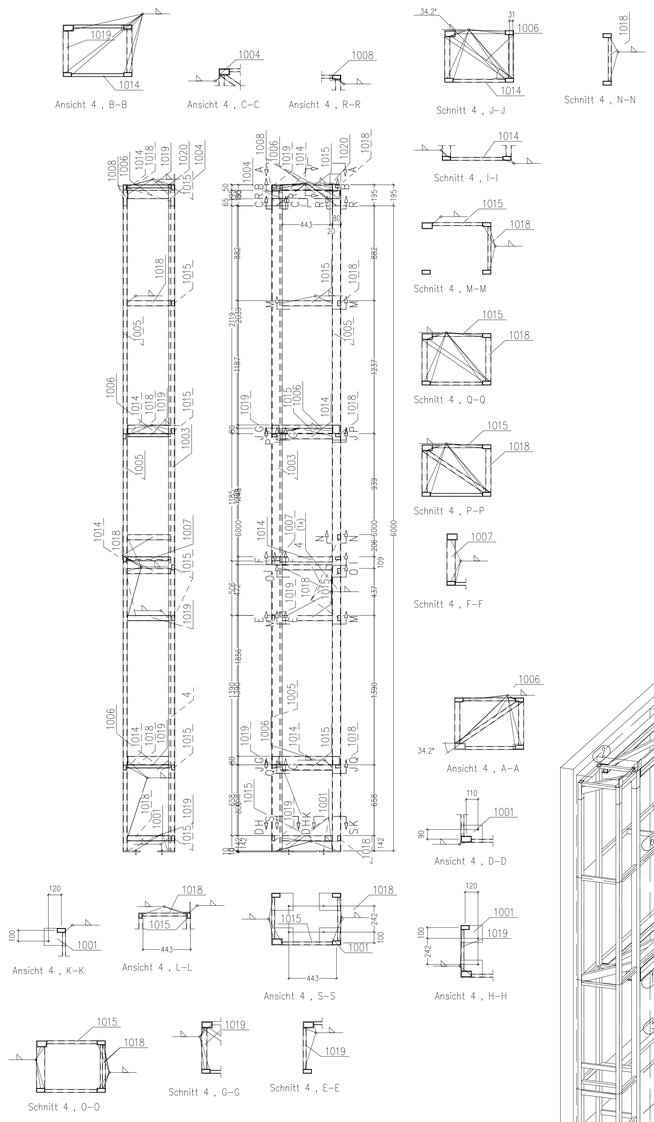

Hauptposition 4

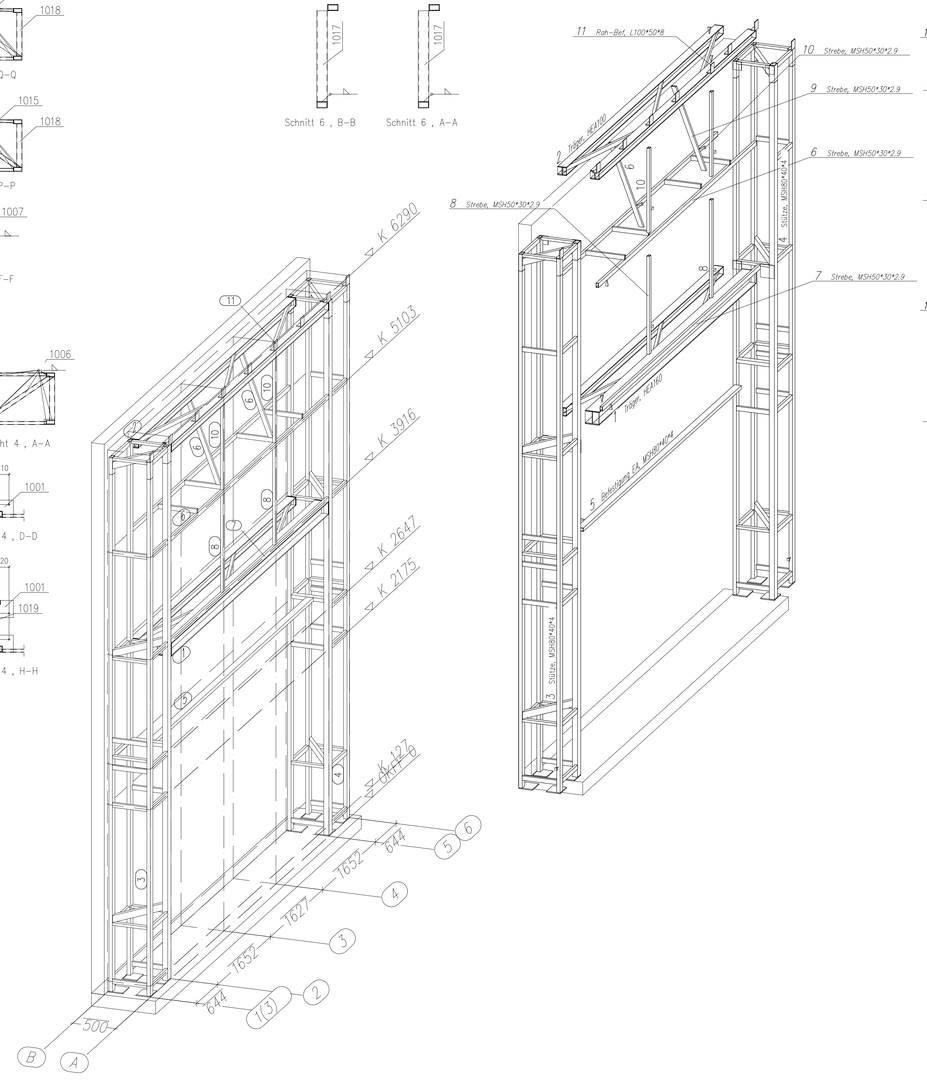

TS	Pos.	Stk.	Benennung	Profil	Material	Länge	Gewicht	G-Gewicht
1	1	1	Träger	HEA160	ST37-2	4891	245.51	245.51
1	2	1	Träger	HEA100	ST37-2	4891	185.13	185.13
1	3	1	Stütze	MSH80*40*4	ST37-2	6000	291.85	291.85
1	4	1	Stütze	MSH80*40*4	ST37-2	6000	291.85	291.85
1	5	1	Befestigung EA	MSH80*40*4	ST37-2	493.1	34.15	34.15
1	6	1	Strebe	MSH50*30*2.9	ST37-2	493.1	38.57	38.57
1	7	1	Strebe	MSH50*30*2.9	ST37-2	493.1	16.35	16.35
1	8	2	Strebe	MSH50*30*2.9	ST37-2	113.7	3.78	7.55
1	9	2	Strebe	MSH50*30*2.9	ST37-2	1014.5	3.37	6.74
1	10	2	Strebe	MSH50*30*2.9	ST37-2	981	3.26	6.52
1	11	1	Roh-Bef.	L100*50*8	ST37-2	100	.90	.90
Gesamtgewicht (kg)								1125.12

CAD- & Metalltechnik
Guido Hermsen
Planungs- und Konstruktionsbüro
51063 Köln – Mülheim, Silweistraße 31
☎0221/9483024 🖷0221/9483025

	Datum	Name
Bearb.	16.02.1999	Guido Hermsen
Gepr.		
Norm		

Maßstab 1:2 (siehe Zeichnung)

Siehe auch Zeichnungen Blatt 1 bis 5!

Benennung: Hertel Köln

Auftrag: 980486

Zeichnung

Blatt 006 Bl.

Änderungsdienst: 16.02.1999 www.hermsen.com gh@hermsen.com